

Emploi et Inclusion Sociale pour la Croissance Verte en Afrique

Moustapha Kamal Gueye

**Programme des Emplois Verts
Bureau International du Travail**



Agenda

1. Tendances globales de l'emploi dans le monde
2. Croissance, productivite et pauvreté : le contexte en Afrique
3. Croissance verte et marchés du travail
4. Construction et amélioration des talents
5. Démarrer l'entrepreneuriat vert Africain
6. Prioritiser les investissements à fort emploi vert
7. Travailler avec le secteur informel pour de meilleurs emplois



Tendances de l'emploi dans le monde

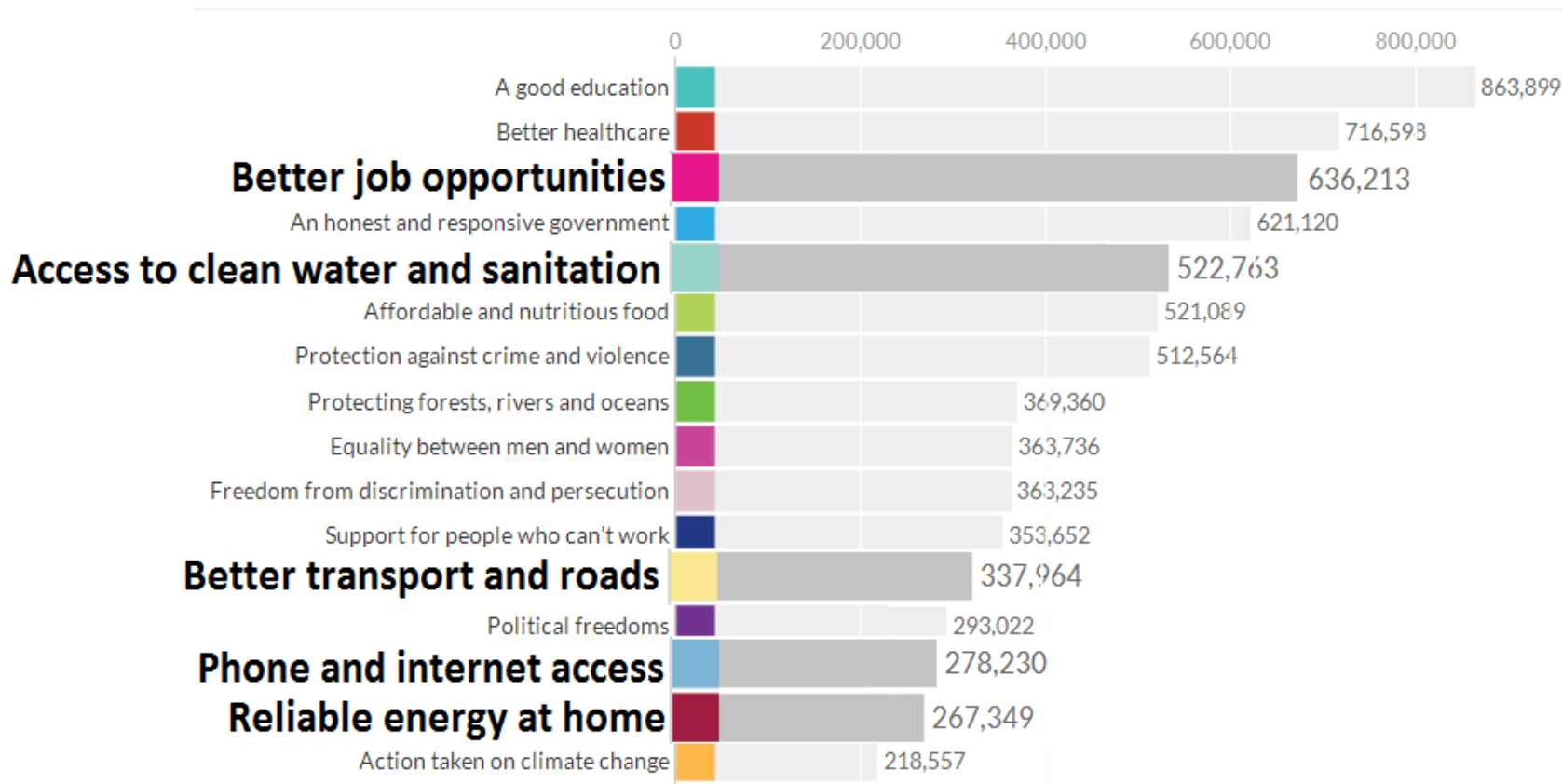
- 202 millions de personnes sans emploi en 2013 - 5 millions de plus qu'en 2012.
- Le chômage dans le monde va empirer - plus de 215 M. de chercheurs d'emploi d'ici 2018.
- Le taux de chômage des jeunes est de 13.1 % (74,5 millions de personnes) est presque trois fois aussi élevé que le taux de chômage des adultes, atteignant un pic historique.
- Chômage total en ASS : 7,8 % ; plus élevé en Afrique du Nord, surtout chez les jeunes.
- Emploi vulnérable en ASS : 77,4 % - le plus élevé toute région confondues (moyenne mondiale: 48 %).
- La pauvreté au travail décline plus lentement que durant les précédentes décennies : 839 millions de travailleurs (26,7 % d'emploi total) vivant en dessous de \$2 par jour.



L'emploi dans les consultations de l'agenda post-2015

“MON monde” sont les consultations globale sur l'agenda post-2015, et a classe “des opportunités de meilleurs emplois” comme la troisième source d'inquiétude chez les gens, après “une bonne éducation” et “de meilleurs soins de santé”

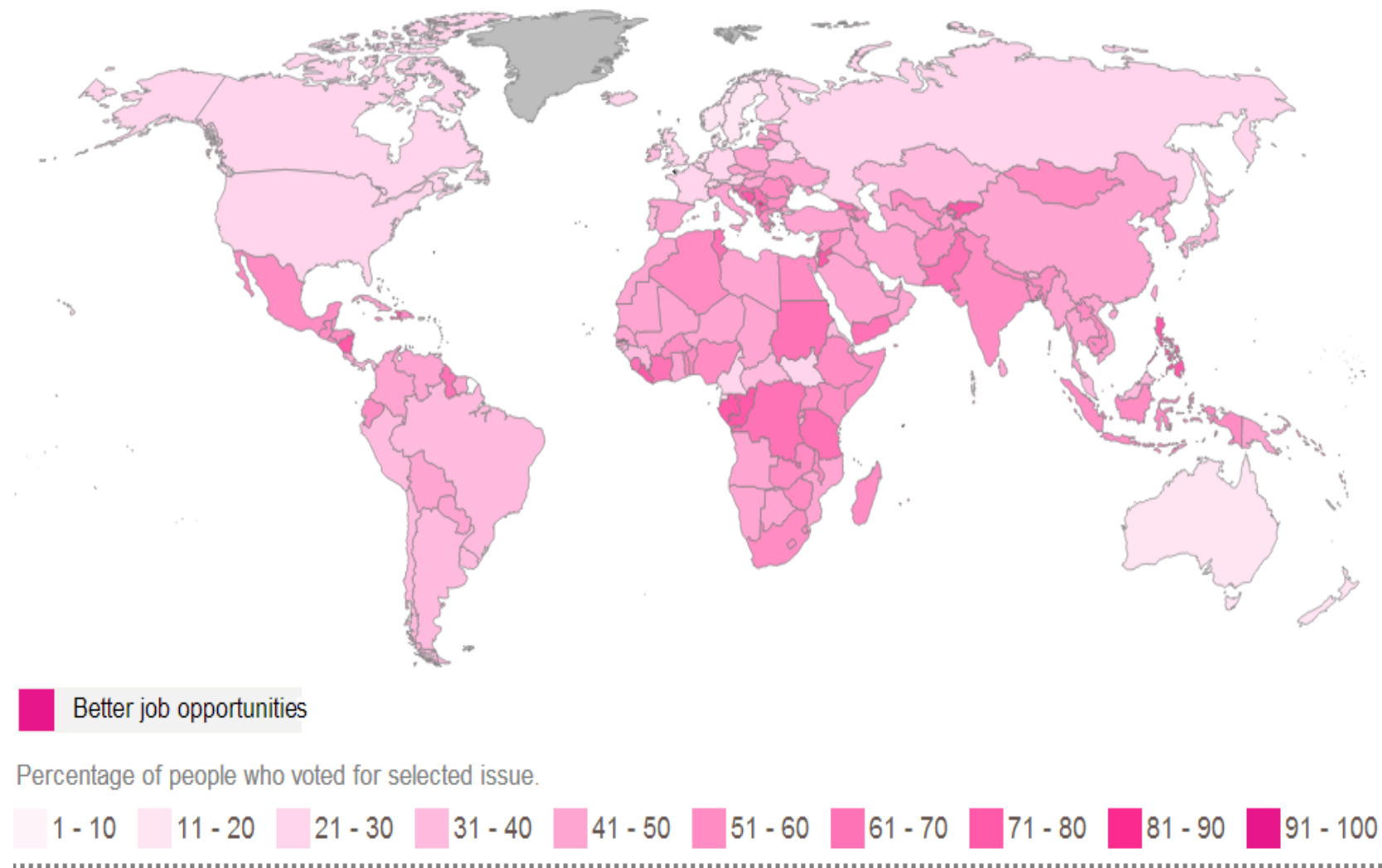
1,227,743 votes for All Countries & Country Groups / All Genders / All Education Levels / Age Group (All Age Groups)



Source: MY World total votes as of 24 November 2013



Regions ou les meilleurs emplois sont demandés



Source: MY World total votes as of 24 November 2013



Croissance, productivité et pauvreté en Afrique

- La croissance économique a amélioré certains indicateurs du marché du travail, mais plus généralement, les impacts sociaux et sur la pauvreté sont toujours limités, parce que :
 - La faible élasticité **croissance – pauvreté** : une augmentation de la croissance de 1 % réduit la pauvreté de seulement 1,6 % en ASS, comparé à 3,2 % en Afrique du Nord et 4,2 % dans l'Est de l'Europe ou en Asie Occidentale (UNECA/AUC, Rapport Économique sur l'Afrique, 2011).
 - La faible **productivité** nationale et régionale est en particulier due à l'agriculture et a sa large part dans la plupart des économies. (BIT, Tendances mondiales de l'Emploi 2013).
- L'emploi joue un rôle d'intermédiaire entre croissance et réduction de la pauvreté seulement si les emplois sont productifs.
- *Une question clé pour l'Afrique est comment la croissance verte peut aider à améliorer la productivité du travail et les ressources.*



Croissance verte et marches du travail

- La croissance verte peut affecter les marches du travail de deux facons :
 - Transitions pourraient **engendrer des déplacements** de **volume**, **composition** et **qualite** de l'emploi a travers les secteurs.
 - Affecter les niveaux et la distribution du revenu.
- De meilleurs emplois et plus d'emplois peuvent etre atteints. Cependant cela ne sera pas par default, mais pas la conception de politiques necessaires a :
 - Stimuler la creation d'employ en tant qu'objectif plus que en entant que resultat automatique de la croissance,
 - S'assurer que les emplois crees sont productifs et correspondent a des criteres de travail decent – et regler les problemens specifiques lies au secteur informel.
 - Avancer l'inclusion sociale avec des politiques de protection socialie, de developpement des talents et de formation et d'amelioration des travailleurs.



Opportunités pour plus et de meilleurs emplois

Le modèle de développement basé sur les ressources intensives mènera à une augmentation des coûts, une perte de productivité, et une interruption des activités économiques :



Dans un scénario «Business as Usual» (ILO Modèle de Lien Économiques Globaux)

- *Le niveau de productivité baissera de 2,4 % d'ici 2030 ; 7,2 % d'ici 2050.*

En comparaison

Dans une Économie Verte

- *0,5-2 % de gain d'emploi net = cela se traduit par 15 – 60 million d'emplois additionnels*
- *Productivité multi-facteur peut s'améliorer de 1,5 % d'ici 2020; 5 % d'ici 2050.*

8 secteurs clés : agriculture, forestier, halieuculture, énergie, production manufacturière élevée en ressource, recyclage, la construction et le transport.

Source: ILO 2012, Working towards sustainable development. Opportunities for decent work and social inclusion in a green economy





Preuves d'évaluations pays en Afrique

| Pays | Opportunités d'emploi actuelles et potentielles |
|----------------|---|
| Ile Maurice | <p>Les emplois verts pour Maurice sont de l'ordre de 6,3 % de l'emploi total estimé à 558 100 en 2010. L'emploi vert dans l'agriculture est de 12 %. Dans la plupart des cas, le multiplicateur d'emploi est supérieur aux investissements en vert par rapport aux secteurs traditionnels.</p> <p><i>Source: ILO, University of Mauritius, 2012.</i></p> |
| Afrique du Sud | <p>Plus de 106 000 nouveaux emplois d'énergie renouvelables pourraient être atteints d'ici 2030 en vertu d'un ambitieux «scénario de révolution de l'énergie » (par rapport à 7 500 dans le scénario de référence de l'AIE). Plus de 230 000 emplois peuvent être attendus de secteurs liés à la gestion des ressources naturelles en 2025.</p> <p><i>Source: Industrial Development Corporation, 2011.</i></p> |
| Tunisie | <p>Les emplois verts en Tunisie sont estimées à 102 000 emplois en 2010, avec les plus grandes parts dans l'eau et les déchets, l'agriculture et les secteurs de services. Un scénario de croissance verte (en supposant que la mise en œuvre des programmes prévus) conduirait à 80 000 emplois supplémentaires</p> |



Les politiques important pour delivrer des resultats positifs sur l'employ et la pauvrete

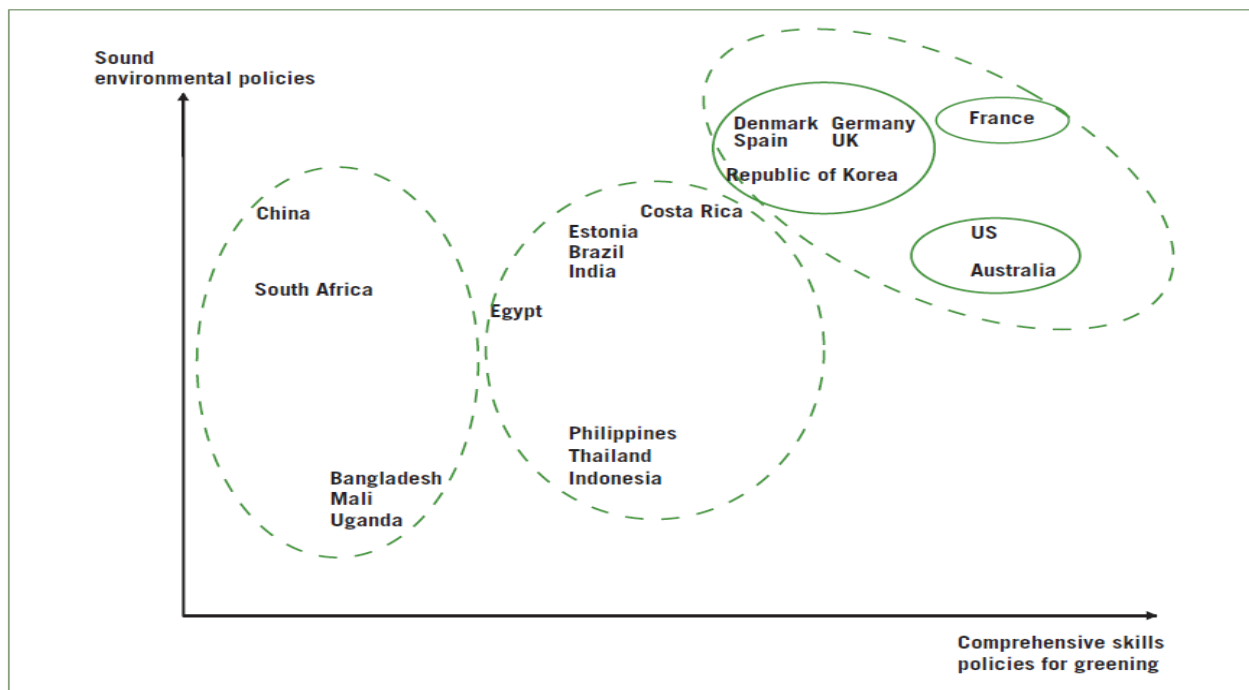
- **Initiative Ile Maurice durable** visant à atteindre 10 % des emplois plus verts d'ici à 2020.
- **Politique nationale de l'emploi en Namibie (2013-2017)** inclut dans son cadre politique des dispositions spécifiques sur «Le développement durable: l'économie verte et les emplois verts».
- **Stratégie nationale Sénégal** pour le développement économique et social (2013-2017) comporte des objectifs spécifiques de la promotion d'une économie verte et la création d'emplois verts.
- **Afrique du Sud : l'Accord Economie Verte** vise à créer 300 000 nouveaux emplois verts d'ici à 2020.



Renforcer les compétences pour permettre la croissance verte

Resultats dans 21 etudes pays (incl. Egypte, Mali, Afrique du Sud et Ouganda):

- ❑ Les pays sous-estiment la croissance des secteurs verts
- ❑ Le manque général de scientifiques et d'ingénieurs
- ❑ Structure nationale de compétence ne répond pas à la demande de compétences

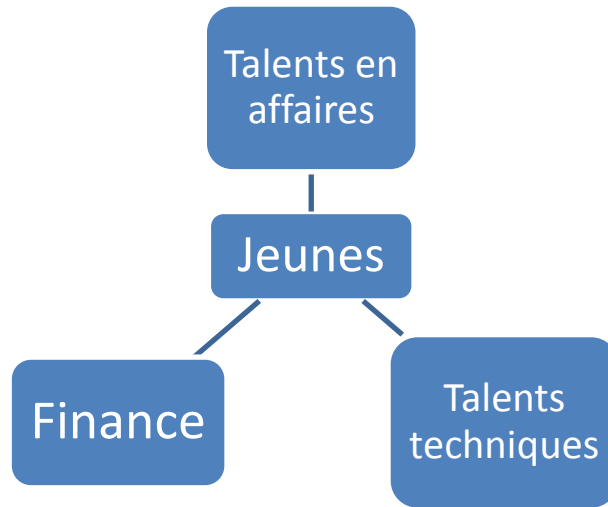


- ❑ La plupart des pays africains affichent une faible coordination entre les politiques et les compétences environnementales nécessaires pour l'économie verte.




Développer l'entrepreneuriat vert africain

Défis pour les
jeunes
entrepreneurs
africains



- 11 000 nouvelles entreprises; 23 000 nouveaux emplois d'ici 2014.
- En 2010-2012 4 680 étudiants ont participé à un programme de jeunes entrepreneurs de Junior Achievement (le plus grand réseau mondial d'entrepreneurs)
- Dans une compétition en 2011, 31 entreprises étudiantes (43 %) sur 73 ont créé des entreprises vertes.



Promoting Green Entrepreneurship
First lessons from the Youth Entrepreneurship Facility
in Kenya 2010-2011





Prioriser les investissements verts a forte intensité d'emploi et de transferts monétaires conditionnels

La Loi Gandhi national de garantie de l'emploi rural Mahatma de l'Inde est un exemple de programmes offrant des transferts directs de revenus par le biais de travaux publics.



- Droit à 100 jours de travail payés / an
- Travaille dans l'adaptation, le reboisement, la conservation de l'eau / récolte

- 50 millions de personnes y ont participé en 2010-2011)





Travailler avec le secteur informel pour de meilleurs emplois

- **Brésil** - Environ 400 000 travailleurs du secteur informel dans la collecte des déchets
- **Grâce à la législation** encourageant les coopératives, les contrats de services, des salaires équitables et SST ont formalisé 60 000 ramasseurs de déchets;
- **Objectif de formalisation pour 250 000 autres personnes**
- 34 % des ramasseurs de déchets gagner de 1 à 1,5 fois le salaire minimum; 29 %: 1,5 à 2 fois; 18 % : 2 à 3 fois; et 7 %: 3 -4 fois.
- Accès au système national de santé





Merci

- Bureau International du Travail :
<http://www.ilo.org/global/lang--en/index.htm>
- Programme Emplois Verts du BIT :
www.ilo.org/green-jobs-programme
- Centre de formation international du BIT :
<http://www.itcilo.org/en>